INDEPENDENT FINANCIAL SERVICES IFS

I M F O K U S Februar 2014

Marktpotential

S&P 500 Kurs und Gewinn pro Aktie in USD*

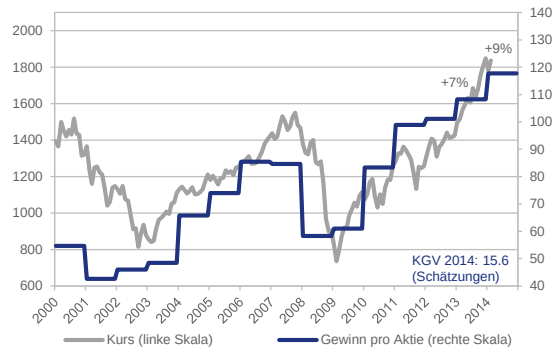

*Konensschätzungen für 2013 und 2014

Stoxx Europe 600 Kurs und Gewinn pro Aktie in EUR*

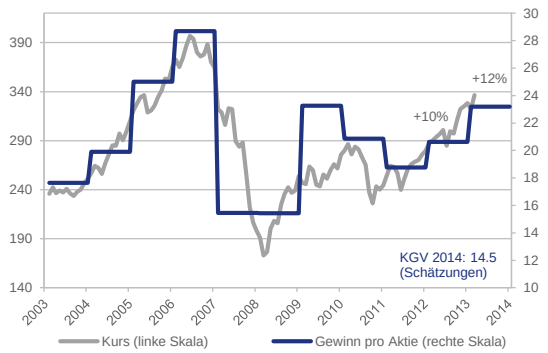

*Konensschätzungen für 2013 und 2014

EBITDA-Margen im Vergleich

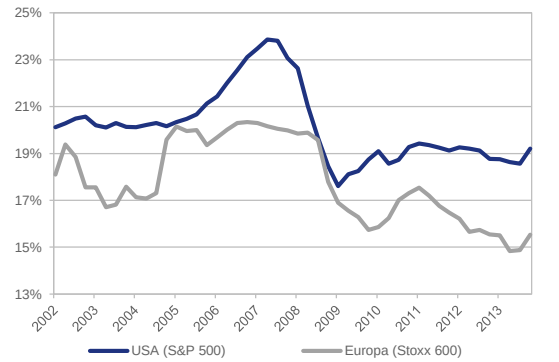

Marktkapitalisierung in % des BIP

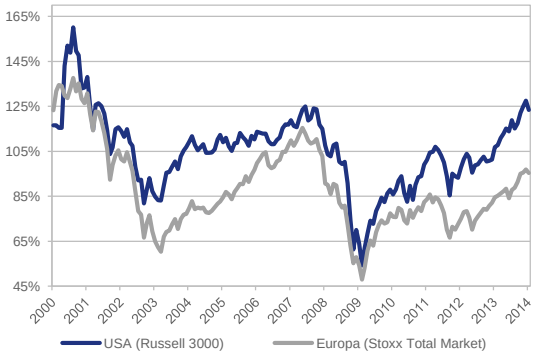

Historisches Put/Call-Ratio (50-Tagesschnitt)

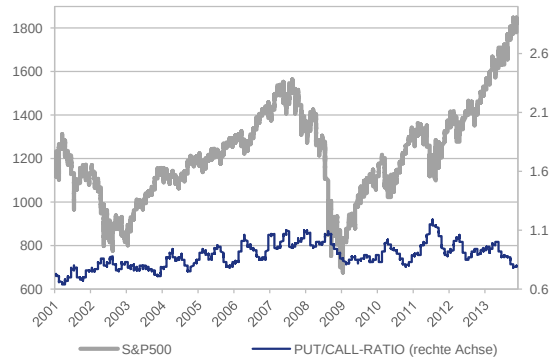

Abnehmende Marktbreite

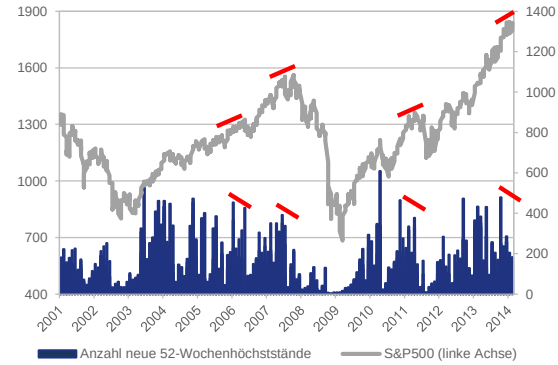

S&P500 mit 7-Jahreszyklus (logarithmiert)

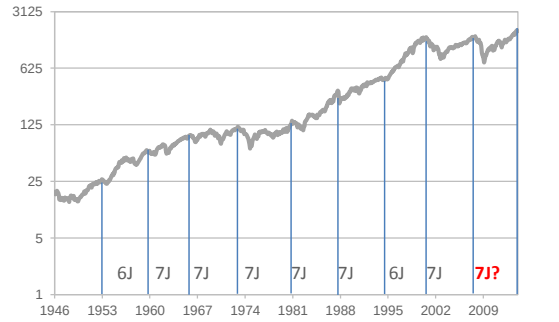

Dekadenzyklus, indexiert*

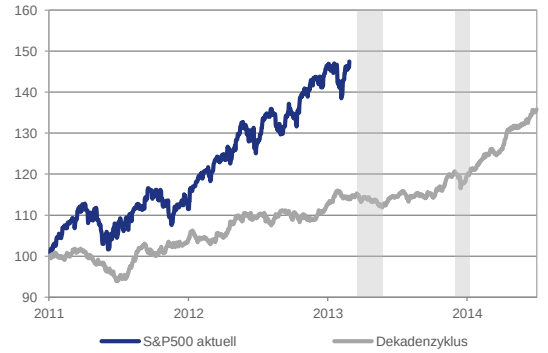

*Dekadenzyklus beschreibt den durchschnittlichen Kursverlauf einer Dekade (seit 1900)

Diese Unterlagen dienen ausschliesslich der Information des Empfängers. Die Publikation beruht auf Informationen, die wir für zuverlässig erachten, jedoch übernehmen wir keine Garantie für deren Richtigkeit bzw. Vollständigkeit. Alle Daten können sich ändern. Kurse und Annahmen sind rein indikativ. Die Wertentwicklung in der Vergangenheit ist kein Hinweis für künftige Ergebnisse. Der Anlagewert kann sich vergrössern oder auch vermindern, und in manchen Fällen erhält man das investierte Kapital nicht wieder zurück. Die Anlagerisiken variieren zwischen den verschiedenen Anlageinstrumenten. Darüber hinaus unterliegen Anlagen in Fremdwährungen Wechselkursschwankungen. Es wird keine Garantie für die Realisierung der Anlageziele übernommen. Wenn nicht anders erwähnt, beruhen alle Informationen auf den internen Daten der IFS.

Quelle: Bloomberg